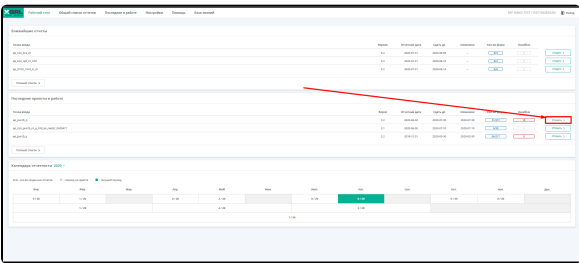


Экспорт Excel

- Отчет
- Экспорт Excel
- ZIP
- Визуализация Excel

Отчет

Перейти к работе с [Точкой входа](#) и к заполнению [Facts](#) необходимо нажать на кнопку «Создать/Открыть»



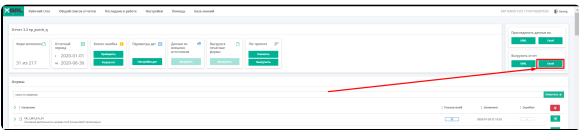
Кнопки



- **Создать** - Отображается если никогда не велись работы по данной [Точке входа](#) за [Отчетный период](#).
- **Открыть** - Отображается если ранее велись работы по данной [Точке входа](#) за [Отчетный период](#).

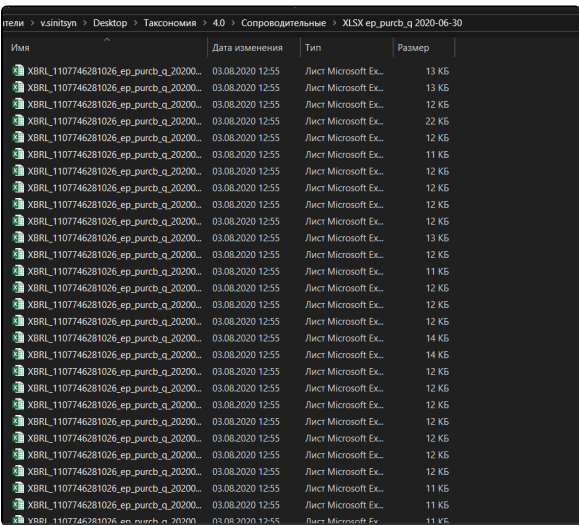
Экспорт Excel

Для загрузки Excel шаблонов необходимо нажать на кнопку «Excel» в блоке «**Выгрузить отчет**»



ZIP

Все заполненные факты в таблицах будут перенесены в Excel шаблоны.



Визуализация Excel

Визуализация фактов в Excel

Кредиты, займы и прочие привлеченные средства			
<<< К Озлавлению			
		На конец отчетного квартала	На конец отчетного года (год назад)
		С_1	С_2
Кредит, полученный в порядке расчетов по расчетному счету	R_1	1,00	3,00
Обязательства по аренде	R_2	2,00	4,00
Прочие средства, привлеченные от кредитных организаций, в том числе:	R_3	3,00	5,00
сделка репо	R_4	4,00	6,00
обязательства по возврату полученного денежного обеспечения	R_5	5,00	7,00
Прочие средства, привлеченные от государственных организаций, в том числе:	R_6	6,00	8,00
сделка репо	R_7	7,00	9,00
обязательства по возврату полученного денежного обеспечения	R_8	8,00	10,00
Прочие средства, привлеченные от других юридических лиц, в том числе:	R_9	9,00	11,00
сделка репо	R_10	10,00	12,00
обязательства по возврату полученного денежного обеспечения	R_11	11,00	13,00