

Функционал таблиц

- Комбинация клавиш на клавиатуре

Таблица

Функционал ячеек

Карта таблицы

Настройка ячейки

- Закраска ячеек таблицы
 - Закрасить диапазон
 - Закрасить точно
- Авто сумма
 - Сумма диапазона
 - Сумма точно
- История изменений в рамках сессии по проект-форма-таблица с поддержкой открытых осей

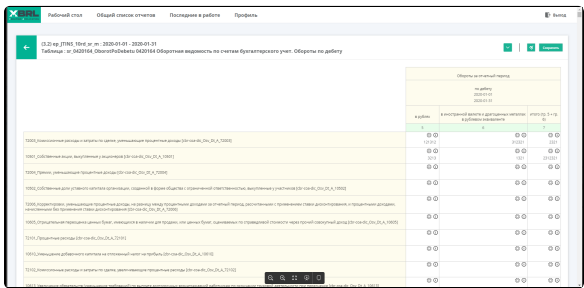
Комбинация клавиш на клавиатуре

- CTRL + ПКМ - Выделяет ячейку в которую кликнули мышкой;
- CTRL + ПРОБЕЛ - Выделяет ячейку в которой активен курсор;
- Зажатый Shift - Выделяет диапазон ячеек;
- CTRL+Z - Откатить назад
- CTRL+Y - Откатить вперед
- CTRL + Стрелка вверх -Прокрутить scroll вверх;
- CTRL + Стрелка вниз - Прокрутить scroll вниз;
- CTRL + Стрелка вправо - Прокрутить scroll вправо;
- CTRL + Стрелка влево - Прокрутить scroll влево;
- ALT + Стрелка вверх - Мгновенно переместиться в самый верх;
- ALT + Стрелка вниз - Мгновенно переместиться в самый вниз;
- ALT + Стрелка вправо - Мгновенно переместиться в конец правой стороны;
- ALT + Стрелка влево - Мгновенно переместиться в конец левой стороны;

Таблица

Для получения информации перейти

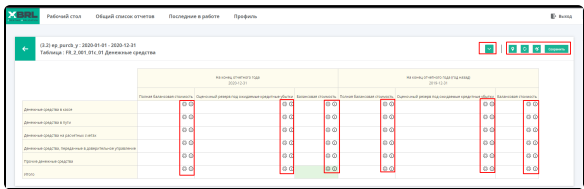
>>>>> [6.4. Таблица](#)



Функционал ячеек

Для получения информации перейти

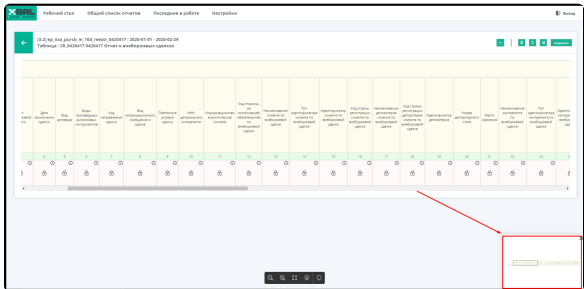
>>>>> [6.4.1 Функционал таблицы](#)



Карта таблицы

Для получения информации перейти

>>>>> [6.4.2 Настройка ячейки](#)



Настройка ячейки

Для получения информации перейти

>>>>> 6.4.2 Настройка ячейки

Настройки показателя

Точность

2

Валюта

RUB

Сохранить

отмена

✕

Период : 2020-01-01 : 2020-01-31
Тип данных : валюта
Точность : 2
Ед. изм. : iso4217:RUB
Показатель : cbr-coa-dic:Osy_Dt_A_72003
Измерения :
- [dim-int:Nacz_Inostr_Valyuta_Axis => mem-int:Nacz_Valyuta_Rf_Member]

Закреть

Закраска ячеек таблицы

Есть несколько способов по закрашке ячеек (Диапазон и Точечно):

Закрасить диапазон

1.1. Установить курсор в первую ячейку и **зажать** на клавиатуре кнопку **Shift**.

1.2 После установить курсор в любую другую ячейку.

1.3 Выделится диапазон ячеек.

1.4 В палитре
выбрать нужный
цвет

Сбросить выделение - нажать на клавишу «ESC»

Закрасить точечно

1.1

[illegible]

1.2

[illegible]

1.4

[illegible]

1.1. **Зажать** на клавиатуре кнопку **CTRL** и установить курсор в первую ячейку

1.2 После установить курсор в любую другую ячейку бесконечно.

1.3 Будут выделяться ячейки

1.4 В палитре выбрать нужный цвет

Сбросить выделение - нажать на клавишу «ESC»

1.1

1.2

1.4

Авто сумма

Есть несколько способов по суммированию ячеек (Диапазон и Точно):

Сумма диапазона

1.1. Установить курсор в первую ячейку и **зажать** на клавиатуре кнопку **Shift**.

1.2 После установить курсор в любую другую ячейку.

1.3 Выделится диапазон ячеек.

1.4 в блоке сумма

Σ

8

отобраз

ится сумма выделенных ячеек

Сбросить выделение - нажать на клавишу «ESC»

1.1

1.2

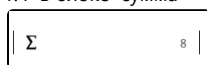
Сумма точно

1.1. **Зажать** на клавиатуре кнопку **CTRL** и установить курсор в первую ячейку

1.2 После установить курсор в любую другую ячейку бесконечно.

1.3 Будут выделяться ячейки

1.4 в блоке сумма



отобраз

ится сумма выделенных ячеек

Сбросить выделение - нажать на клавишу «ESC»

1.1

1.2

1.4

История изменений в рамках сессии по проект-форма-таблица с поддержкой открытых осей

Если Вы внесли или изменили факт, или сделали манипуляции с таблицей, Вы можете использовать комбинацию клавиш

- (CTRL+Z) откатить назад.
- (CTRL+Y) откатить вперед.