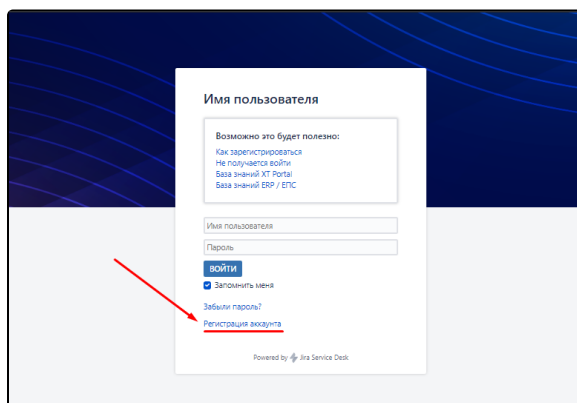


Регистрация на Support

Заходим на портал поддержки «<https://support.xbrl.online>» или «<https://support.obs.group>» и нажать на надпись "Регистрация учётной записи".



Имя пользователя

Возможно это будет полезно:
Как зарегистрироваться
Не получается войти
База знаний XT Portal
База знаний ESO / EPC

Имя пользователя

Пароль

войти

☒ Запомнить меня

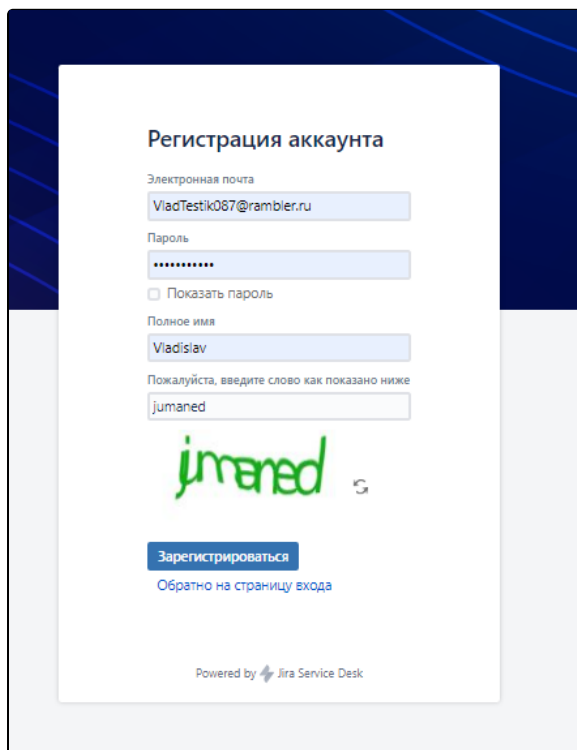
[Забыли пароль?](#)

[Регистрация аккаунта](#)

Powered by Jira Service Desk

На следующей странице, мы указываем свои данные, для дальнейшей работы.

- В поле «**Электронная почта**» - вводим адрес своей электронной почты. Обычно, выдаётся Вам в вашей организации.
- В поле «**Пароль**» - Пароль для дальнейшего доступа к portalу.
- В поле «**Полное имя**», вводим свои фамилию и имя, для удобства **идентификации** Вас в системе, **нашими сотрудниками**.
- Далее, жмём кнопку "Зарегистрироваться".



Регистрация аккаунта

Электронная почта

VladTestik067@rambler.ru

Пароль

☐ Показать пароль

Полное имя

Vladislav


Пожалуйста, введите слово как показано ниже

jmaned

Зарегистрироваться

[Обратно на страницу входа](#)

Powered by Jira Service Desk

На этом, процесс регистрации  завершен. Мы сразу же попадаем в портал технической поддержки и можем сформировать заявку, соответствующую возникшей проблеме.

Так же, на почту нам придёт подтверждение об успешной регистрации.

Обратите внимание!

blocked URL

Обратите внимание!



Для входа на сайт «<https://support.obs.group/>» в качестве имени пользователя, используется указанный нами при регистрации, ящик электронной почты.