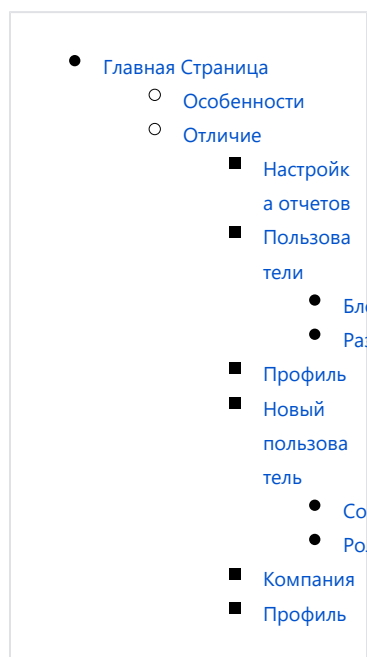


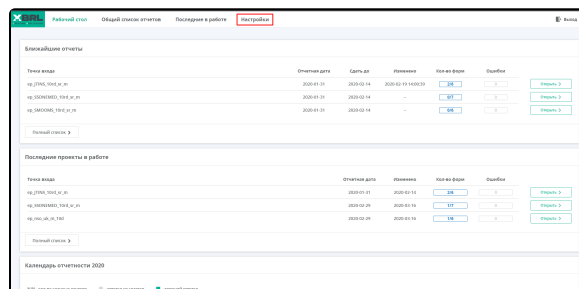
Пользователь «Администратор»



Главная Страница

Главная страница

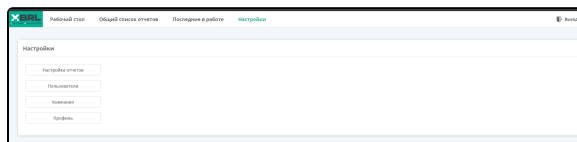
Главная страница под активным аккаунтом «Администратор» практически ни чем не отличается от обычного аккаунта с ролью «Пользователь»



- У Обычного пользователя вместо отображения раздела «**настройки**» будет отображаться раздел «**профиль**» где пользователь самостоятельно сможет менять свое «Имя» «пароль» и «электронную почту».
- При этом ему будет **не доступно** изменить название компании, свою роль и **вносить изменения в настройки таксономии и отчетов**. Изменения сможет сделать только пользователь с ролью администратор.

Особенности

Имеет полный доступ ко всем созданным User



Отличие

От обычного User ни чем не отличается, кроме доступа к настройке:

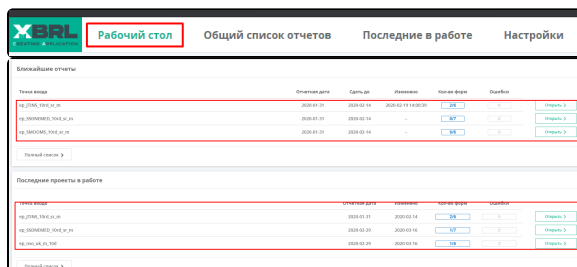
- Отчетов
- Пользователей
- компании
- собственного профиля

Настройка отчетов

Настройки отчетов

Настройки отчетов производит только аккаунт с ролью «Администратор»

- При включение определенных точек входа в XBRL'ке будут отображаться только те точки входа которые были активированы аккаунтом с ролью «Администратор»
- Настройки версии таксономии действуют на всех пользователей в этой иерархии.
- Следующие созданные аккаунты с ролью «Администратор» могут настроить версии таксономии под своих созданных пользователей.

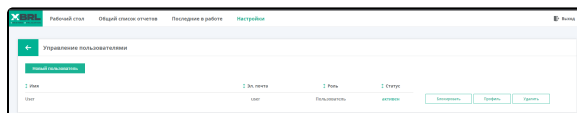


- Можно выбрать только необходимые отчеты для дальнейшей работы в XBRL`ка
- Те виды деятельности которые выбраны, будут отображаться в разделе «Рабочий стол» в блоках «Ближайшие отчеты» «Последние проекты в работе» «Календарь отчетности 2020»

Пользователи

Пользователи

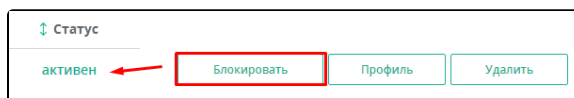
- 1) Наша компания предоставляет один аккаунт с доступом «Администратор» которому принадлежит «ОГРН»
- 2) Администратор в свою очередь может создать аккаунты с ролями «Администратор» и «Пользователь»
- 3) Созданный аккаунт с ролью «Администратор» может продолжить создавать своих пользователей и администраторов тем самым создавать собственную иерархию.
 - Созданный пользователь будет видеть все точки входа и версии таксономии, который активировал администратор.
 - Над одной точкой входа в проекте могут работать неограниченное количество Пользователей /Администраторов.



Блокировка аккаунта

Блокировка аккаунта

Для блокировки аккаунта, необходимо нажать на кнопку «Блокировать»



Разблокировка аккаунта

Блокировка аккаунта



Для разблокировки аккаунта, необходимо нажать на кнопку «Разблокировать»

Профиль

Профиль



В Блоке «Профиль» есть возможность настроить следующие параметры::

- Роль- Есть возможность присвоить роль пользователя или администратора.
- Имя - Изменить имя.
- Эл. почта (логин) для авторизации на XBRL`ке.
- Пароль -изменяется без подтверждения по электронной почте.

Новый пользователь

На XBRL`ке разрешено создавать новых пользователей в неограниченном количестве и назначать им разные роли для своей иерархии.

Новый пользователь



В Блоке «Новый пользователь» есть возможность настроить следующие параметры:

- Роль- Есть возможность присвоить роль пользователя или администратора.
- Имя - Изменить имя.
- Эл. почта (логин) для авторизации на XBRL`ке.
- Пароль -изменяется без подтверждения по электронной почте.

Создать нового аккаунта

Роли

Компания

Компания



Есть возможность изменить:

- Изменить название компании.
- Адрес компании.
- Электронную почту.
- Телефон.

Нельзя изменить ОГРН. Для изменения юридического лица Вам необходимо обратиться к нам в компанию.

Профиль

Профиль



В Блоке «Профиль» есть возможность настроить следующие параметры:.

- Эл. почта (логин) для авторизации на XBRL`ке.
- Имя - Изменить имя.
- Пароль -изменяется без подтверждения по электронной почте.

Не изменяемое:

- Компания - чтобы изменить наименование компании необходимо перейти в блок «Компании»
- Роль -а том случае если пользователь искусственно создан ранее аккаунтом администратор.